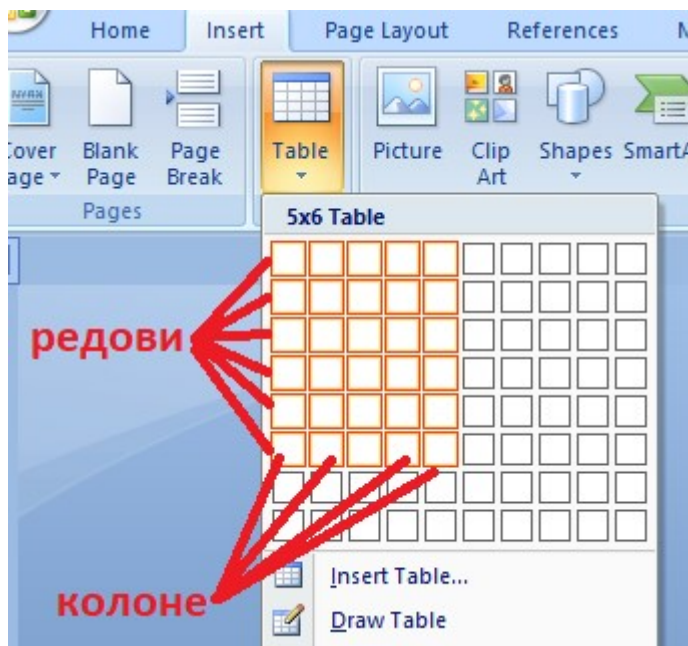


## Израда једноставних табела у програму WORD

Табелу можемо израдити на више начина, ми ћемо обрадити два, за која можемо рећи да су најлакша.

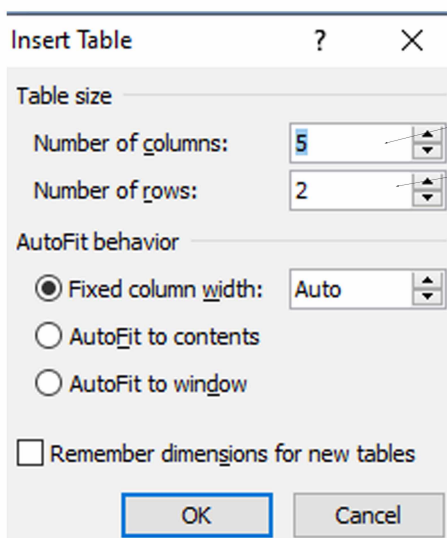
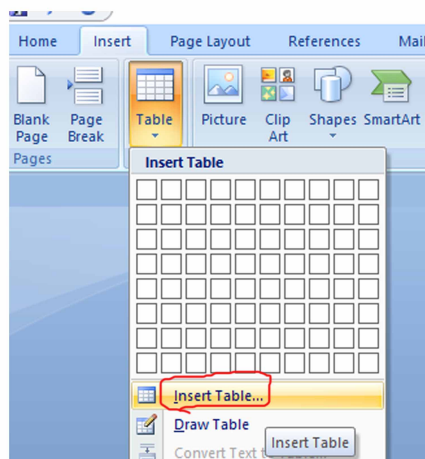
Први начин:

**Insert/Table** – превлачењем миша преко датих поља изаберемо број колона и редова.



Други начин:

**Insert/Table-insert table** – отвориће нам се нови прозор *Insert table* где уписујемо број редова и колона.



број колона  
број редова